

# Jak przekazać

# 1% podatku

na rzecz organizacji pożytku publicznego (OPP)

**1** W serwisie **podatki.gov.pl** wybierz  → **Twój e-PIT**

**Zaloguj się przez login.gov.pl** to jest profil zaufany, e-dowód lub bankowość elektroniczną

lub **wpisz swoje dane:**

**1** PESEL (albo: NIP i datę urodzenia)

**2** kwotę przychodu z deklaracji za rok 2019




**2** **3** kwotę przychodu z jednej z informacji od pracodawców (np. PIT-11) za 2020 rok

i potwierdź kwotą nadpłaty/podatku do zapłaty z deklaracji za 2019 r. Jeżeli otrzymałeś informację od organu rentowego (PIT-40A) i w 2019 r. nie rozliczyłeś się samodzielnie – podaj kwotę nadpłaty/do zapłaty z PIT-40A





lub użyj aplikacji **mObywatel**

**3** Na głównym ekranie zobaczysz informację o OPP




## Jeśli robisz to po raz pierwszy:

-  wybierz z listy numer KRS tej OPP, której chcesz przekazać 1% podatku
-  wskaż cel szczegółowy (jeśli chcesz)
-  zaznacz zgodę (jeśli chcesz) na przekazanie OPP informacji o 1% podatku

## Jeśli chcesz zmienić OPP:

-  wybierz opcję „Zmieniam organizację”
-  wybierz z wykazu OPP numer KRS organizacji, której chcesz przekazać 1%
-  wskaż cel szczegółowy (jeśli chcesz)
-  zatwierdź tę zmianę

## Jeśli chcesz zmienić tylko cel szczegółowy:

-  wybierz opcję „Zmieniam organizację”
-  nie zmieniając numeru KRS, edytuj informację o celu szczegółowym
-  zatwierdź tę zmianę



**zaakceptuj i wyślij zeznanie**

Usługa **Twój e-PIT** automatycznie wskazuje tę OPP, która w ubiegłym roku otrzymała od Ciebie 1% podatku. Wskazuje też cel szczegółowy i **automatycznie zaznacza zgodę** na przekazanie wybranej OPP informacji o 1%, według informacji z ubiegłego roku. Możesz edytować te dane.

**Twój e-PIT** wylicza kwotę 1% podatku na podstawie aktualnych danych.